Landkreis Eichstätt (176)
Markt Nassenfels (149)
Wahlbezirk Ortsteil Nassenfels (0001)

Vergleich der Erststimmen

Wahlvorschlag	Landtagswahl 2003 absolut	Landtagswahl 2003 Prozent	Landtagswahl 1998 absolut	Landtagswahl 1998 Prozent	Landtagswahl 1998 Veränd.	Landtagswahl 1994 absolut	Landtagswahl 1994 Prozent	Landtagswahl 1994 Veränd.
1 CSU (Schneider)	218	65,66%	210	54,26%	11,40%	233	62,97%	2,69%
2 SPD (Dr. Schuhmann)	33	9,94%	73	18,86%	-8,92%	73	19,73%	-9,79%
3 GRÜNE (Dr. Dirsch)	19	5,72%	22	5,68%	0,04%	17	4,59%	1,13%
4 FW FREIE WÄHLER (Gottstein)	27	8,13%	46	11,89%	-3,75%	0	0,00%	8,13%
5 REP (Torriani)	8	2,41%	10	2,58%	-0,17%	20	5,41%	-3,00%
6 ödp (Reinbold)	20	6,02%	22	5,68%	0,34%	14	3,78%	2,24%
7 FDP (Dr. Schäper)	5	1,51%	1	0,26%	1,25%	3	0,81%	0,70%
8 BP (Hirschl)	2	0,60%	1	0,26%	0,34%	4	1,08%	-0,48%
Sonstige	0	0,00%	2	0,52%	-0,52%	6	1,62%	-1,62%

Vergleich der Zweitstimmen

Wahlvorschlag	Landtagswahl 2003 absolut	Landtagswahl 2003 Prozent	Landtagswahl 1998 absolut	Landtagswahl 1998 Prozent	Landtagswahl 1998 Veränd.	Landtagswahl 1994 absolut	Landtagswahl 1994 Prozent	Landtagswahl 1994 Veränd.
1 CSU	224	68,50%	247	63,50%	5,01%	232	63,39%	5,11%
2 SPD	40	12,23%	67	17,22%	-4,99%	77	21,04%	-8,81%
3 GRÜNE	18	5,50%	21	5,40%	0,11%	11	3,01%	2,50%
4 FW FREIE WÄHLER	18	5,50%	29	7,46%	-1,95%	0	0,00%	5,50%
5 REP	5	1,53%	8	2,06%	-0,53%	21	5,74%	-4,21%
6 ödp	14	4,28%	11	2,83%	1,45%	13	3,55%	0,73%
7 FDP	4	1,22%	2	0,51%	0,71%	3	0,82%	0,40%
8 BP	2	0,61%	1	0,26%	0,35%	4	1,09%	-0,48%
9 PBC	1	0,31%	0	0,00%	0,31%	0	0,00%	0,31%
10 AUFBRUCH	1	0,31%	0	0,00%	0,31%	0	0,00%	0,31%
11 BB	0	0,00%	0	0,00%	0,00%	0	0,00%	0,00%
12 BüSo	0	0,00%	0	0,00%	0,00%	0	0,00%	0,00%
Sonstige	0	0,00%	3	0,77%	-0,77%	5	1,37%	-1,37%

Vergleich der Gesamtstimmen

Wahlvorschlag	Landtagswahl 2003 absolut	Landtagswahl 2003 Prozent	Landtagswahl 1998 absolut	Landtagswahl 1998 Prozent	Landtagswahl 1998 Veränd.	Landtagswahl 1994 absolut	Landtagswahl 1994 Prozent	Landtagswahl 1994 Veränd.
1 CSU	442	67,07%	457	58,89%	8,18%	465	63,18%	3,89%
2 SPD	73	11,08%	140	18,04%	-6,96%	150	20,38%	-9,30%
3 GRÜNE	37	5,61%	43	5,54%	0,07%	28	3,80%	1,81%
4 FW FREIE WÄHLER	45	6,83%	75	9,66%	-2,84%	0	0,00%	6,83%
5 REP	13	1,97%	18	2,32%	-0,35%	41	5,57%	-3,60%
6 ödp	34	5,16%	33	4,25%	0,91%	27	3,67%	1,49%
7 FDP	9	1,37%	3	0,39%	0,98%	6	0,82%	0,55%
8 BP	4	0,61%	2	0,26%	0,35%	8	1,09%	-0,48%
9 PBC	1	0,15%	0	0,00%	0,15%	0	0,00%	0,15%
10 AUFBRUCH	1	0,15%	0	0,00%	0,15%	0	0,00%	0,15%
11 BB	0	0,00%	0	0,00%	0,00%	0	0,00%	0,00%
12 BüSo	0	0,00%	0	0,00%	0,00%	0	0,00%	0,00%
Sonstige	0	0,00%	5	0,64%	-0,64%	11	1,49%	-1,49%
Wahlberechtigte	703		664			623		
Wählerinnen/Wähler - Wahlbeteiligung	334	47,51%	394	59,34%	-11,83%	371	59,55%	-12,04%

Landkreis Eichstätt (176)
Markt Nassenfels (149)
Wahlbezirk Ortsteil Nassenfels (0001)

Gewinne und Verluste bei den Gesamtstimmen

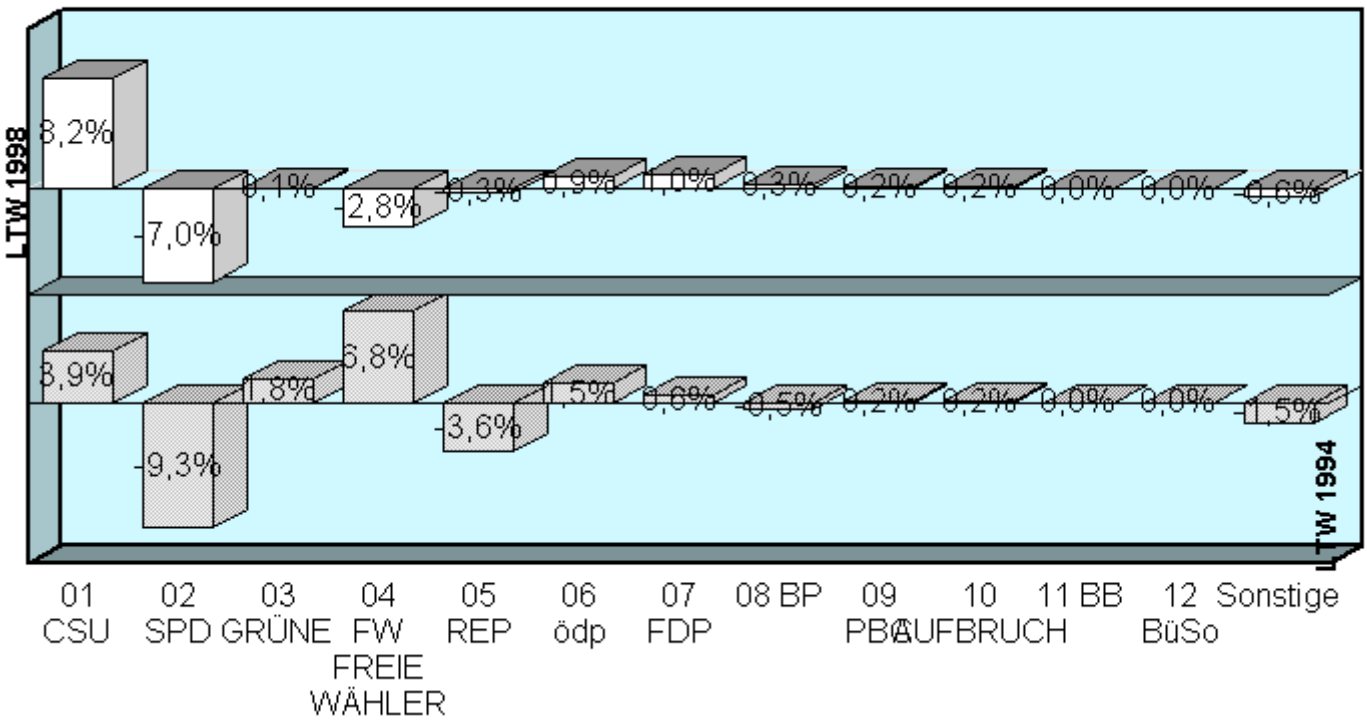

Landkreis Eichstätt (176)
Markt Nassenfels (149)
Wahlbezirk Ortsteil Meilenhofen/Zell a.d. Speck (0002)

Vergleich der Erststimmen

Wahlvorschlag	Landtagswahl 2003 absolut	Landtagswahl 2003 Prozent	Landtagswahl 1998 absolut	Landtagswahl 1998 Prozent	Landtagswahl 1998 Veränd.	Landtagswahl 1994 absolut	Landtagswahl 1994 Prozent	Landtagswahl 1994 Veränd.
1 CSU (Schneider)	127	74,71%	132	70,21%	4,49%	117	75,00%	-0,29%
2 SPD (Dr. Schuhmann)	13	7,65%	30	15,96%	-8,31%	25	16,03%	-8,38%
3 GRÜNE (Dr. Dirsch)	7	4,12%	9	4,79%	-0,67%	3	1,92%	2,19%
4 FW FREIE WÄHLER (Gottstein)	12	7,06%	6	3,19%	3,87%	0	0,00%	7,06%
5 REP (Torriani)	2	1,18%	5	2,66%	-1,48%	7	4,49%	-3,31%
6 ödp (Reinbold)	6	3,53%	2	1,06%	2,47%	2	1,28%	2,25%
7 FDP (Dr. Schäper)	0	0,00%	3	1,60%	-1,60%	0	0,00%	0,00%
8 BP (Hirschl)	3	1,76%	1	0,53%	1,23%	2	1,28%	0,48%

Vergleich der Zweitstimmen

Wahlvorschlag	Landtagswahl 2003 absolut	Landtagswahl 2003 Prozent	Landtagswahl 1998 absolut	Landtagswahl 1998 Prozent	Landtagswahl 1998 Veränd.	Landtagswahl 1994 absolut	Landtagswahl 1994 Prozent	Landtagswahl 1994 Veränd.
1 CSU	128	75,74%	145	75,13%	0,61%	109	72,67%	3,07%
2 SPD	17	10,06%	29	15,03%	-4,97%	26	17,33%	-7,27%
3 GRÜNE	7	4,14%	8	4,15%	0,00%	2	1,33%	2,81%
4 FW FREIE WÄHLER	7	4,14%	1	0,52%	3,62%	0	0,00%	4,14%
5 REP	2	1,18%	6	3,11%	-1,93%	7	4,67%	-3,48%
6 ödp	2	1,18%	2	1,04%	0,15%	4	2,67%	-1,48%
7 FDP	1	0,59%	0	0,00%	0,59%	0	0,00%	0,59%
8 BP	2	1,18%	2	1,04%	0,15%	2	1,33%	-0,15%
9 PBC	0	0,00%	0	0,00%	0,00%	0	0,00%	0,00%
10 AUFBRUCH	0	0,00%	0	0,00%	0,00%	0	0,00%	0,00%
11 BB	0	0,00%	0	0,00%	0,00%	0	0,00%	0,00%
12 BüSo	3	1,78%	0	0,00%	1,78%	0	0,00%	1,78%

Vergleich der Gesamtstimmen

Wahlvorschlag	Landtagswahl 2003 absolut	Landtagswahl 2003 Prozent	Landtagswahl 1998 absolut	Landtagswahl 1998 Prozent	Landtagswahl 1998 Veränd.	Landtagswahl 1994 absolut	Landtagswahl 1994 Prozent	Landtagswahl 1994 Veränd.
1 CSU	255	75,22%	277	72,70%	2,52%	226	73,86%	1,37%
2 SPD	30	8,85%	59	15,49%	-6,64%	51	16,67%	-7,82%
3 GRÜNE	14	4,13%	17	4,46%	-0,33%	5	1,63%	2,50%
4 FW FREIE WÄHLER	19	5,60%	7	1,84%	3,77%	0	0,00%	5,60%
5 REP	4	1,18%	11	2,89%	-1,71%	14	4,58%	-3,40%
6 ödp	8	2,36%	4	1,05%	1,31%	6	1,96%	0,40%
7 FDP	1	0,29%	3	0,79%	-0,49%	0	0,00%	0,29%
8 BP	5	1,47%	3	0,79%	0,69%	4	1,31%	0,17%
9 PBC	0	0,00%	0	0,00%	0,00%	0	0,00%	0,00%
10 AUFBRUCH	0	0,00%	0	0,00%	0,00%	0	0,00%	0,00%
11 BB	0	0,00%	0	0,00%	0,00%	0	0,00%	0,00%
12 BüSo	3	0,88%	0	0,00%	0,88%	0	0,00%	0,88%
Wahlberechtigte	309		277			245		
Wählerinnen/Wähler - Wahlbeteiligung	172	55,66%	195	70,40%	-14,73%	156	63,67%	-8,01%

Landkreis Eichstätt (176)
Markt Nassenfels (149)
Wahlbezirk Ortsteil Meilenhofen/Zell a.d. Speck (0002)

Gewinne und Verluste bei den Gesamtstimmen

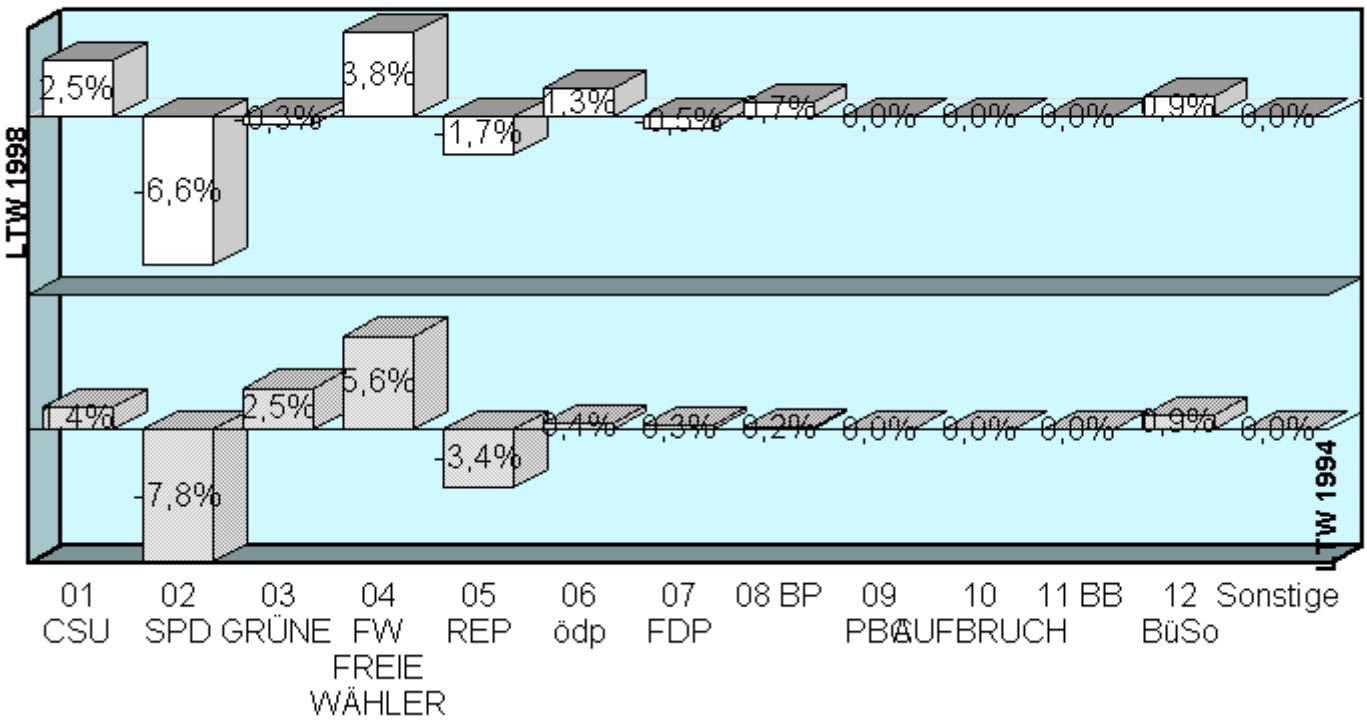

Landkreis Eichstätt (176)
Markt Nassenfels (149)
Wahlbezirk Ortsteil Wolkertshofen (0003)

Vergleich der Erststimmen

	Landtagswahl 2003		Landtagswahl 1998			Landtagswahl 1994		
Wahlvorschlag	absolut	Prozent	absolut	Prozent	Veränd.	absolut	Prozent	Veränd.
1 CSU (Schneider)	148	73,27%	166	77,93%	-4,67%	178	74,17%	-0,90%
2 SPD (Dr. Schuhmann)	13	6,44%	16	7,51%	-1,08%	35	14,58%	-8,15%
3 GRÜNE (Dr. Dirsch)	9	4,46%	7	3,29%	1,17%	11	4,58%	-0,13%
4 FW FREIE WÄHLER (Gottstein)	16	7,92%	13	6,10%	1,82%	0	0,00%	7,92%
5 REP (Torriani)	2	0,99%	5	2,35%	-1,36%	3	1,25%	-0,26%
6 ödp (Reinbold)	12	5,94%	3	1,41%	4,53%	8	3,33%	2,61%
7 FDP (Dr. Schäper)	1	0,50%	3	1,41%	-0,91%	2	0,83%	-0,34%
8 BP (Hirschl)	1	0,50%	0	0,00%	0,50%	0	0,00%	0,50%
Sonstige	0	0,00%	0	0,00%	0,00%	3	1,25%	-1,25%

Vergleich der Zweitstimmen

	Landtagswahl 2003		Landtagswahl 1998			Landtagswahl 1994		
Wahlvorschlag	absolut	Prozent	absolut	Prozent	Veränd.	absolut	Prozent	Veränd.
1 CSU	159	79,50%	171	80,66%	-1,16%	197	81,40%	-1,90%
2 SPD	9	4,50%	11	5,19%	-0,69%	31	12,81%	-8,31%
3 GRÜNE	7	3,50%	3	1,42%	2,08%	6	2,48%	1,02%
4 FW FREIE WÄHLER	13	6,50%	20	9,43%	-2,93%	0	0,00%	6,50%
5 REP	2	1,00%	3	1,42%	-0,42%	1	0,41%	0,59%
6 ödp	8	4,00%	2	0,94%	3,06%	4	1,65%	2,35%
7 FDP	2	1,00%	2	0,94%	0,06%	0	0,00%	1,00%
8 BP	0	0,00%	0	0,00%	0,00%	0	0,00%	0,00%
9 PBC	0	0,00%	0	0,00%	0,00%	0	0,00%	0,00%
10 AUFBRUCH	0	0,00%	0	0,00%	0,00%	0	0,00%	0,00%
11 BB	0	0,00%	0	0,00%	0,00%	0	0,00%	0,00%
12 BüSo	0	0,00%	0	0,00%	0,00%	0	0,00%	0,00%
Sonstige	0	0,00%	0	0,00%	0,00%	3	1,24%	-1,24%

Vergleich der Gesamtstimmen

	Landtagswahl 2003		Landtagswahl 1998			Landtagswahl 1994		
Wahlvorschlag	absolut	Prozent	absolut	Prozent	Veränd.	absolut	Prozent	Veränd.
1 CSU	307	76,37%	337	79,29%	-2,93%	375	77,80%	-1,43%
2 SPD	22	5,47%	27	6,35%	-0,88%	66	13,69%	-8,22%
3 GRÜNE	16	3,98%	10	2,35%	1,63%	17	3,53%	0,45%
4 FW FREIE WÄHLER	29	7,21%	33	7,76%	-0,55%	0	0,00%	7,21%
5 REP	4	1,00%	8	1,88%	-0,89%	4	0,83%	0,17%
6 ödp	20	4,98%	5	1,18%	3,80%	12	2,49%	2,49%
7 FDP	3	0,75%	5	1,18%	-0,43%	2	0,41%	0,33%
8 BP	1	0,25%	0	0,00%	0,25%	0	0,00%	0,25%
9 PBC	0	0,00%	0	0,00%	0,00%	0	0,00%	0,00%
10 AUFBRUCH	0	0,00%	0	0,00%	0,00%	0	0,00%	0,00%
11 BB	0	0,00%	0	0,00%	0,00%	0	0,00%	0,00%
12 BüSo	0	0,00%	0	0,00%	0,00%	0	0,00%	0,00%
Sonstige	0	0,00%	0	0,00%	0,00%	6	1,24%	-1,24%
Wahlberechtigte	346		312			296		
Wählerinnen/Wähler - Wahlbeteiligung	202	58,38%	215	68,91%	-10,53%	244	82,43%	-24,05%

Landkreis Eichstätt (176)
Markt Nassenfels (149)
Wahlbezirk Ortsteil Wolkertshofen (0003)

Gewinne und Verluste bei den Gesamtstimmen

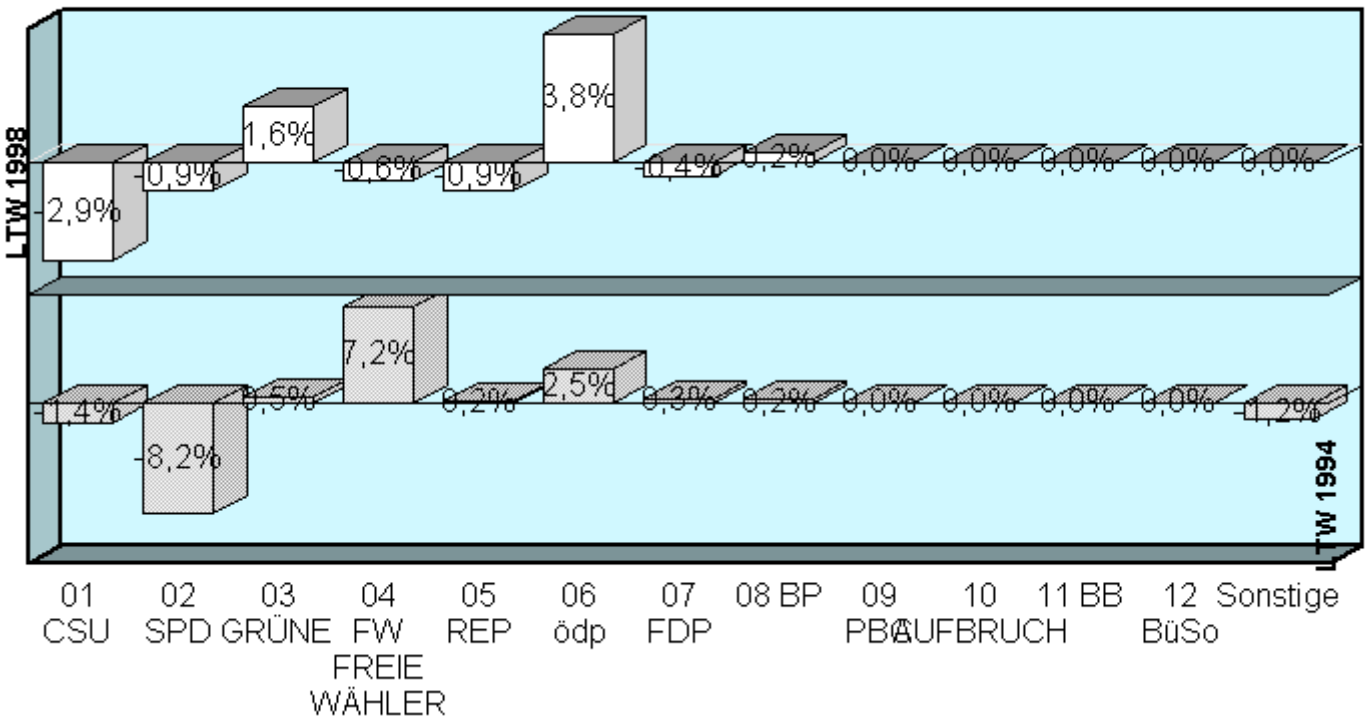

Landkreis Eichstätt (176)
Markt Nassenfels (149)
Wahlbezirk Briefwahl Nassenfels (0011)

Vergleich der Erststimmen

Wahlvorschlag	Landtagswahl 2003 absolut	Landtagswahl 2003 Prozent	Landtagswahl 1998 absolut	Landtagswahl 1998 Prozent	Landtagswahl 1998 Veränd.	Landtagswahl 1994 absolut	Landtagswahl 1994 Prozent	Landtagswahl 1994 Veränd.
1 CSU (Schneider)	108	69,68%	110	60,44%	9,24%	80	59,26%	10,42%
2 SPD (Dr. Schuhmann)	15	9,68%	37	20,33%	-10,65%	22	16,30%	-6,62%
3 GRÜNE (Dr. Dirsch)	4	2,58%	6	3,30%	-0,72%	12	8,89%	-6,31%
4 FW FREIE WÄHLER (Gottstein)	13	8,39%	13	7,14%	1,24%	0	0,00%	8,39%
5 REP (Torriani)	1	0,65%	3	1,65%	-1,00%	11	8,15%	-7,50%
6 ödp (Reinbold)	13	8,39%	10	5,49%	2,89%	6	4,44%	3,94%
7 FDP (Dr. Schäper)	0	0,00%	1	0,55%	-0,55%	4	2,96%	-2,96%
8 BP (Hirschl)	1	0,65%	1	0,55%	0,10%	0	0,00%	0,65%
Sonstige	0	0,00%	1	0,55%	-0,55%	0	0,00%	0,00%

Vergleich der Zweitstimmen

Wahlvorschlag	Landtagswahl 2003 absolut	Landtagswahl 2003 Prozent	Landtagswahl 1998 absolut	Landtagswahl 1998 Prozent	Landtagswahl 1998 Veränd.	Landtagswahl 1994 absolut	Landtagswahl 1994 Prozent	Landtagswahl 1994 Veränd.
1 CSU	126	80,25%	107	59,12%	21,14%	86	62,32%	17,94%
2 SPD	11	7,01%	40	22,10%	-15,09%	22	15,94%	-8,94%
3 GRÜNE	8	5,10%	6	3,31%	1,78%	13	9,42%	-4,32%
4 FW FREIE WÄHLER	6	3,82%	16	8,84%	-5,02%	0	0,00%	3,82%
5 REP	2	1,27%	4	2,21%	-0,94%	10	7,25%	-5,97%
6 ödp	4	2,55%	6	3,31%	-0,77%	3	2,17%	0,37%
7 FDP	0	0,00%	1	0,55%	-0,55%	4	2,90%	-2,90%
8 BP	0	0,00%	0	0,00%	0,00%	0	0,00%	0,00%
9 PBC	0	0,00%	0	0,00%	0,00%	0	0,00%	0,00%
10 AUFBRUCH	0	0,00%	0	0,00%	0,00%	0	0,00%	0,00%
11 BB	0	0,00%	0	0,00%	0,00%	0	0,00%	0,00%
12 BüSo	0	0,00%	0	0,00%	0,00%	0	0,00%	0,00%
Sonstige	0	0,00%	1	0,55%	-0,55%	0	0,00%	0,00%

Vergleich der Gesamtstimmen

Wahlvorschlag	Landtagswahl 2003 absolut	Landtagswahl 2003 Prozent	Landtagswahl 1998 absolut	Landtagswahl 1998 Prozent	Landtagswahl 1998 Veränd.	Landtagswahl 1994 absolut	Landtagswahl 1994 Prozent	Landtagswahl 1994 Veränd.
1 CSU	234	75,00%	217	59,78%	15,22%	166	60,81%	14,19%
2 SPD	26	8,33%	77	21,21%	-12,88%	44	16,12%	-7,78%
3 GRÜNE	12	3,85%	12	3,31%	0,54%	25	9,16%	-5,31%
4 FW FREIE WÄHLER	19	6,09%	29	7,99%	-1,90%	0	0,00%	6,09%
5 REP	3	0,96%	7	1,93%	-0,97%	21	7,69%	-6,73%
6 ödp	17	5,45%	16	4,41%	1,04%	9	3,30%	2,15%
7 FDP	0	0,00%	2	0,55%	-0,55%	8	2,93%	-2,93%
8 BP	1	0,32%	1	0,28%	0,05%	0	0,00%	0,32%
9 PBC	0	0,00%	0	0,00%	0,00%	0	0,00%	0,00%
10 AUFBRUCH	0	0,00%	0	0,00%	0,00%	0	0,00%	0,00%
11 BB	0	0,00%	0	0,00%	0,00%	0	0,00%	0,00%
12 BüSo	0	0,00%	0	0,00%	0,00%	0	0,00%	0,00%
Sonstige	0	0,00%	2	0,55%	-0,55%	0	0,00%	0,00%
Wahlberechtigte	0		0			0		
Wählerinnen/Wähler - Wahlbeteiligung	161	0,00%	182	0,00%	0,00%	139	0,00%	0,00%

Landkreis Eichstätt (176)
Markt Nassenfels (149)
Wahlbezirk Briefwahl Nassenfels (0011)

Gewinne und Verluste bei den Gesamtstimmen

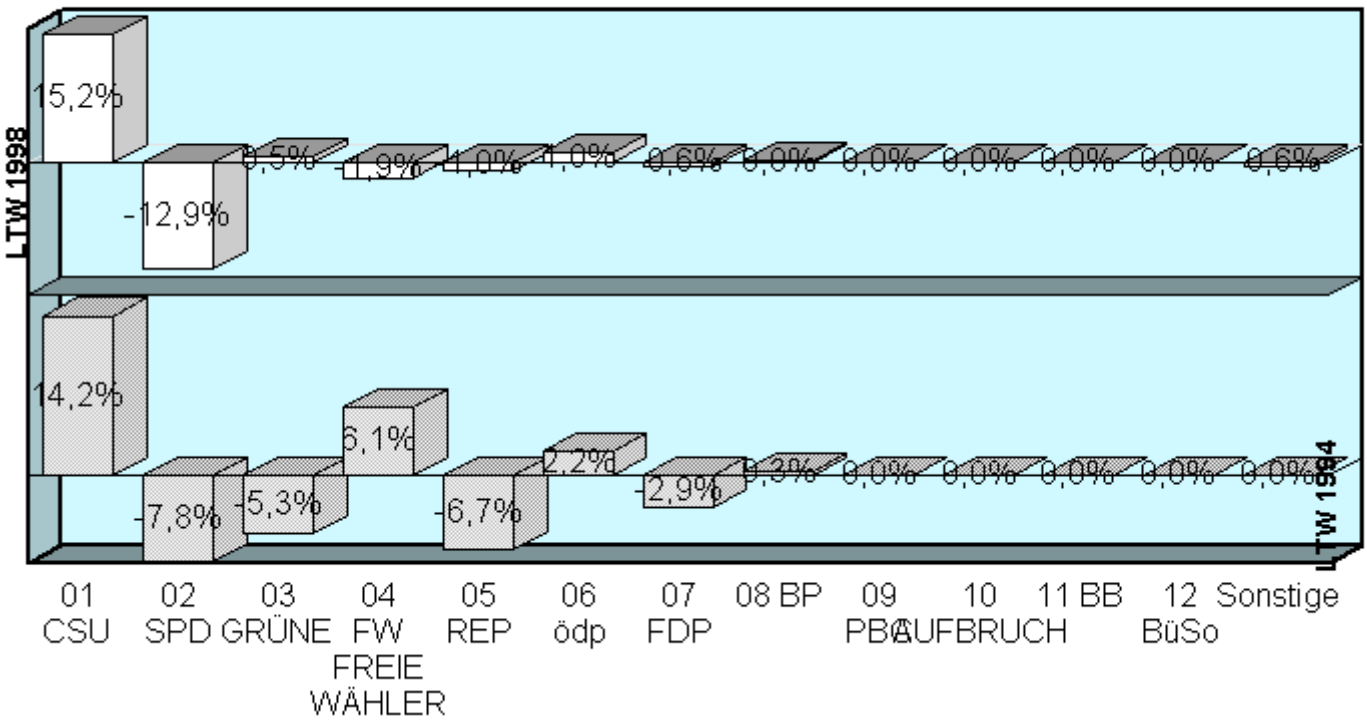

Landkreis Eichstätt (176)
Markt Nassenfels (149)
Gesamtergebnis

Vergleich der Erststimmen

Wahlvorschlag	Landtagswahl 2003 absolut	Landtagswahl 2003 Prozent	Landtagswahl 1998 absolut	Landtagswahl 1998 Prozent	Landtagswahl 1998 Veränd.	Landtagswahl 1994 absolut	Landtagswahl 1994 Prozent	Landtagswahl 1994 Veränd.
1 CSU (Schneider)	601	69,97%	618	63,71%	6,25%	608	67,48%	2,48%
2 SPD (Dr. Schuhmann)	74	8,61%	156	16,08%	-7,47%	155	17,20%	-8,59%
3 GRÜNE (Dr. Dirsch)	39	4,54%	44	4,54%	0,00%	43	4,77%	-0,23%
4 FW FREIE WÄHLER (Gottstein)	68	7,92%	78	8,04%	-0,13%	0	0,00%	7,92%
5 REP (Torriani)	13	1,51%	23	2,37%	-0,86%	41	4,55%	-3,04%
6 ödp (Reinbold)	51	5,94%	37	3,81%	2,12%	30	3,33%	2,61%
7 FDP (Dr. Schäper)	6	0,70%	8	0,82%	-0,13%	9	1,00%	-0,30%
8 BP (Hirschl)	7	0,81%	3	0,31%	0,51%	6	0,67%	0,15%
Sonstige	0	0,00%	3	0,31%	-0,31%	9	1,00%	-1,00%

Vergleich der Zweitstimmen

Wahlvorschlag	Landtagswahl 2003 absolut	Landtagswahl 2003 Prozent	Landtagswahl 1998 absolut	Landtagswahl 1998 Prozent	Landtagswahl 1998 Veränd.	Landtagswahl 1994 absolut	Landtagswahl 1994 Prozent	Landtagswahl 1994 Veränd.
1 CSU	637	74,68%	670	68,72%	5,96%	624	69,64%	5,03%
2 SPD	77	9,03%	147	15,08%	-6,05%	156	17,41%	-8,38%
3 GRÜNE	40	4,69%	38	3,90%	0,79%	32	3,57%	1,12%
4 FW FREIE WÄHLER	44	5,16%	66	6,77%	-1,61%	0	0,00%	5,16%
5 REP	11	1,29%	21	2,15%	-0,86%	39	4,35%	-3,06%
6 ödp	28	3,28%	21	2,15%	1,13%	24	2,68%	0,60%
7 FDP	7	0,82%	5	0,51%	0,31%	7	0,78%	0,04%
8 BP	4	0,47%	3	0,31%	0,16%	6	0,67%	-0,20%
9 PBC	1	0,12%	0	0,00%	0,12%	0	0,00%	0,12%
10 AUFBRUCH	1	0,12%	0	0,00%	0,12%	0	0,00%	0,12%
11 BB	0	0,00%	0	0,00%	0,00%	0	0,00%	0,00%
12 BüSo	3	0,35%	0	0,00%	0,35%	0	0,00%	0,35%
Sonstige	0	0,00%	4	0,41%	-0,41%	8	0,89%	-0,89%

Vergleich der Gesamtstimmen

Wahlvorschlag	Landtagswahl 2003 absolut	Landtagswahl 2003 Prozent	Landtagswahl 1998 absolut	Landtagswahl 1998 Prozent	Landtagswahl 1998 Veränd.	Landtagswahl 1994 absolut	Landtagswahl 1994 Prozent	Landtagswahl 1994 Veränd.
1 CSU	1.238	72,31%	1.288	66,22%	6,09%	1.232	68,56%	3,75%
2 SPD	151	8,82%	303	15,58%	-6,76%	311	17,31%	-8,49%
3 GRÜNE	79	4,61%	82	4,22%	0,40%	75	4,17%	0,44%
4 FW FREIE WÄHLER	112	6,54%	144	7,40%	-0,86%	0	0,00%	6,54%
5 REP	24	1,40%	44	2,26%	-0,86%	80	4,45%	-3,05%
6 ödp	79	4,61%	58	2,98%	1,63%	54	3,01%	1,61%
7 FDP	13	0,76%	13	0,67%	0,09%	16	0,89%	-0,13%
8 BP	11	0,64%	6	0,31%	0,33%	12	0,67%	-0,03%
9 PBC	1	0,06%	0	0,00%	0,06%	0	0,00%	0,06%
10 AUFBRUCH	1	0,06%	0	0,00%	0,06%	0	0,00%	0,06%
11 BB	0	0,00%	0	0,00%	0,00%	0	0,00%	0,00%
12 BüSo	3	0,18%	0	0,00%	0,18%	0	0,00%	0,18%
Sonstige	0	0,00%	7	0,36%	-0,36%	17	0,95%	-0,95%
Wahlberechtigte	1.358		1.253			1.164		
Wählerinnen/Wähler - Wahlbeteiligung	869	63,99%	986	78,69%	-14,70%	910	78,18%	-14,19%

Landkreis Eichstätt (176)
Markt Nassenfels (149)
Gesamtergebnis
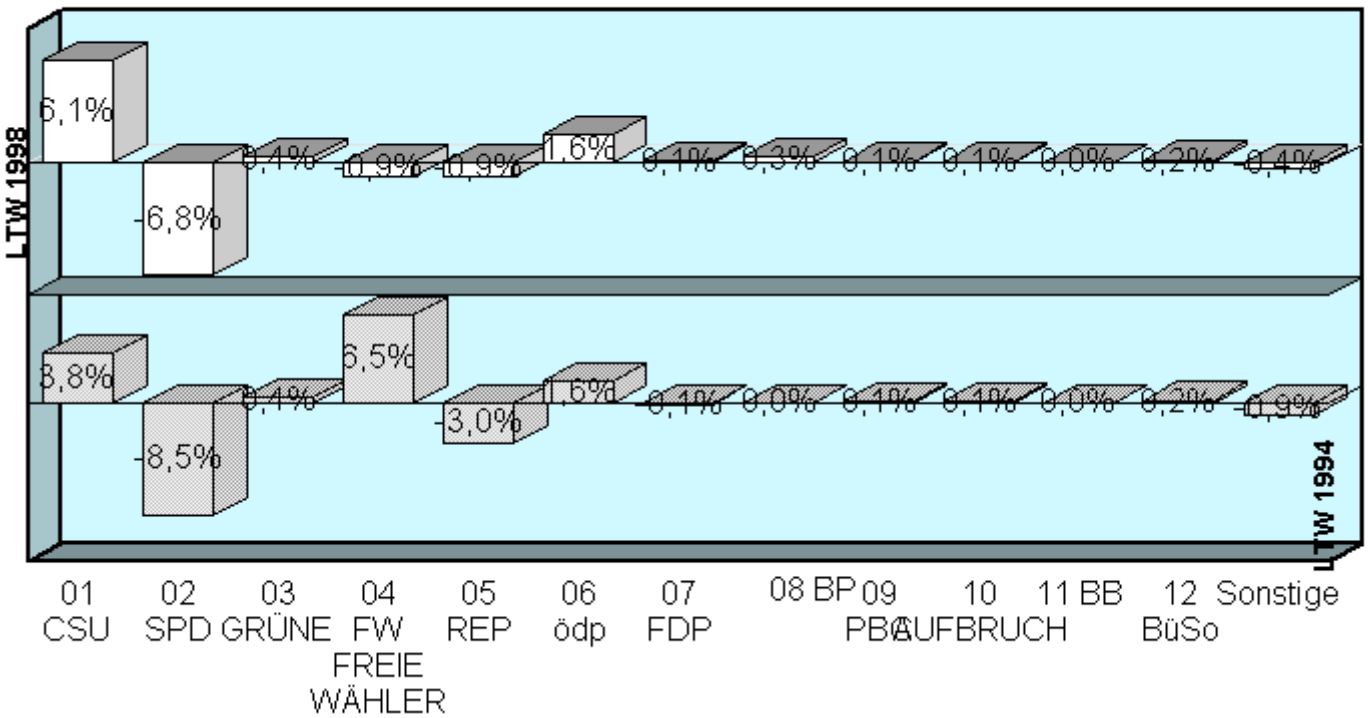
Gewinne und Verluste bei den Gesamtstimmen