Landkreis Eichstätt (176)
Gemeinde Egweil (122)
Wahlbezirk Egweil (0001)

Vergleich der Erststimmen

Wahlvorschlag	Landtagswahl 2003 absolut	Landtagswahl 2003 Prozent	Landtagswahl 1998 absolut	Landtagswahl 1998 Prozent	Landtagswahl 1998 Veränd.	Landtagswahl 1994 absolut	Landtagswahl 1994 Prozent	Landtagswahl 1994 Veränd.
1 CSU (Schneider)	296	74,37%	333	67,41%	6,96%	330	67,90%	6,47%
2 SPD (Dr. Schuhmann)	42	10,55%	85	17,21%	-6,65%	92	18,93%	-8,38%
3 GRÜNE (Dr. Dirsch)	13	3,27%	17	3,44%	-0,17%	21	4,32%	-1,05%
4 FW FREIE WÄHLER (Gottstein)	18	4,52%	12	2,43%	2,09%	0	0,00%	4,52%
5 REP (Torriani)	6	1,51%	28	5,67%	-4,16%	22	4,53%	-3,02%
6 ödp (Reinbold)	17	4,27%	10	2,02%	2,25%	9	1,85%	2,42%
7 FDP (Dr. Schäper)	4	1,01%	6	1,21%	-0,21%	7	1,44%	-0,44%
8 BP (Hirschl)	2	0,50%	1	0,20%	0,30%	2	0,41%	0,09%
Sonstige	0	0,00%	2	0,40%	-0,40%	3	0,62%	-0,62%

Vergleich der Zweitstimmen

Wahlvorschlag	Landtagswahl 2003 absolut	Landtagswahl 2003 Prozent	Landtagswahl 1998 absolut	Landtagswahl 1998 Prozent	Landtagswahl 1998 Veränd.	Landtagswahl 1994 absolut	Landtagswahl 1994 Prozent	Landtagswahl 1994 Veränd.
1 CSU	302	74,94%	354	71,66%	3,28%	317	67,30%	7,63%
2 SPD	54	13,40%	75	15,18%	-1,78%	98	20,81%	-7,41%
3 GRÜNE	17	4,22%	22	4,45%	-0,24%	13	2,76%	1,46%
4 FW FREIE WÄHLER	9	2,23%	6	1,21%	1,02%	0	0,00%	2,23%
5 REP	7	1,74%	22	4,45%	-2,72%	25	5,31%	-3,57%
6 ödp	9	2,23%	6	1,21%	1,02%	8	1,70%	0,53%
7 FDP	4	0,99%	4	0,81%	0,18%	7	1,49%	-0,49%
8 BP	1	0,25%	2	0,40%	-0,16%	2	0,42%	-0,18%
9 PBC	0	0,00%	0	0,00%	0,00%	0	0,00%	0,00%
10 AUFBRUCH	0	0,00%	0	0,00%	0,00%	0	0,00%	0,00%
11 BB	0	0,00%	0	0,00%	0,00%	0	0,00%	0,00%
12 BüSo	0	0,00%	0	0,00%	0,00%	0	0,00%	0,00%
Sonstige	0	0,00%	3	0,61%	-0,61%	1	0,21%	-0,21%

Vergleich der Gesamtstimmen

Wahlvorschlag	Landtagswahl 2003 absolut	Landtagswahl 2003 Prozent	Landtagswahl 1998 absolut	Landtagswahl 1998 Prozent	Landtagswahl 1998 Veränd.	Landtagswahl 1994 absolut	Landtagswahl 1994 Prozent	Landtagswahl 1994 Veränd.
1 CSU	598	74,66%	687	69,53%	5,12%	647	67,61%	7,05%
2 SPD	96	11,99%	160	16,19%	-4,21%	190	19,85%	-7,87%
3 GRÜNE	30	3,75%	39	3,95%	-0,20%	34	3,55%	0,19%
4 FW FREIE WÄHLER	27	3,37%	18	1,82%	1,55%	0	0,00%	3,37%
5 REP	13	1,62%	50	5,06%	-3,44%	47	4,91%	-3,29%
6 ödp	26	3,25%	16	1,62%	1,63%	17	1,78%	1,47%
7 FDP	8	1,00%	10	1,01%	-0,01%	14	1,46%	-0,46%
8 BP	3	0,37%	3	0,30%	0,07%	4	0,42%	-0,04%
9 PBC	0	0,00%	0	0,00%	0,00%	0	0,00%	0,00%
10 AUFBRUCH	0	0,00%	0	0,00%	0,00%	0	0,00%	0,00%
11 BB	0	0,00%	0	0,00%	0,00%	0	0,00%	0,00%
12 BüSo	0	0,00%	0	0,00%	0,00%	0	0,00%	0,00%
Sonstige	0	0,00%	5	0,51%	-0,51%	4	0,42%	-0,42%
Wahlberechtigte	849		773			737		
Wählerinnen/Wähler - Wahlbeteiligung	411	48,41%	502	64,94%	-16,53%	497	67,44%	-19,03%

Landkreis Eichstätt (176)
Gemeinde Egweil (122)
Wahlbezirk Egweil (0001)

Gewinne und Verluste bei den Gesamtstimmen

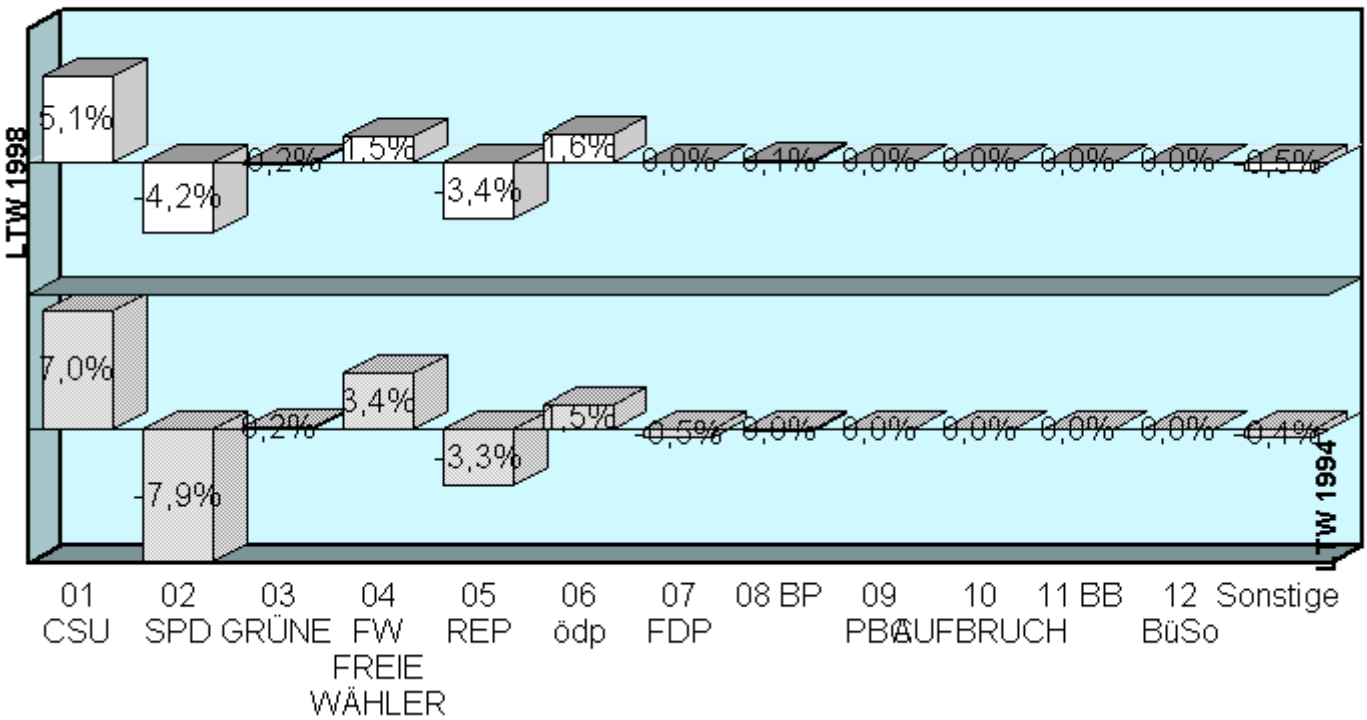

Landkreis Eichstätt (176)
Gemeinde Egweil (122)
Wahlbezirk Briefwahl Egweil (0011)

Vergleich der Erststimmen

Wahlvorschlag	Landtagswahl 2003 absolut	Landtagswahl 2003 Prozent	Landtagswahl 1998 absolut	Landtagswahl 1998 Prozent	Landtagswahl 1998 Veränd.	Landtagswahl 1994 absolut	Landtagswahl 1994 Prozent	Landtagswahl 1994 Veränd.
1 CSU (Schneider)	60	64,52%	51	60,71%	3,80%	0	0,00%	64,52%
2 SPD (Dr. Schuhmann)	10	10,75%	13	15,48%	-4,72%	0	0,00%	10,75%
3 GRÜNE (Dr. Dirsch)	9	9,68%	11	13,10%	-3,42%	0	0,00%	9,68%
4 FW FREIE WÄHLER (Gottstein)	7	7,53%	4	4,76%	2,76%	0	0,00%	7,53%
5 REP (Torriani)	0	0,00%	3	3,57%	-3,57%	0	0,00%	0,00%
6 ödp (Reinbold)	4	4,30%	1	1,19%	3,11%	0	0,00%	4,30%
7 FDP (Dr. Schäper)	3	3,23%	1	1,19%	2,04%	0	0,00%	3,23%
8 BP (Hirschl)	0	0,00%	0	0,00%	0,00%	0	0,00%	0,00%

Vergleich der Zweitstimmen

Wahlvorschlag	Landtagswahl 2003 absolut	Landtagswahl 2003 Prozent	Landtagswahl 1998 absolut	Landtagswahl 1998 Prozent	Landtagswahl 1998 Veränd.	Landtagswahl 1994 absolut	Landtagswahl 1994 Prozent	Landtagswahl 1994 Veränd.
1 CSU	61	64,21%	53	61,63%	2,58%	0	0,00%	64,21%
2 SPD	16	16,84%	18	20,93%	-4,09%	0	0,00%	16,84%
3 GRÜNE	6	6,32%	9	10,47%	-4,15%	0	0,00%	6,32%
4 FW FREIE WÄHLER	6	6,32%	2	2,33%	3,99%	0	0,00%	6,32%
5 REP	0	0,00%	3	3,49%	-3,49%	0	0,00%	0,00%
6 ödp	3	3,16%	1	1,16%	2,00%	0	0,00%	3,16%
7 FDP	3	3,16%	0	0,00%	3,16%	0	0,00%	3,16%
8 BP	0	0,00%	0	0,00%	0,00%	0	0,00%	0,00%
9 PBC	0	0,00%	0	0,00%	0,00%	0	0,00%	0,00%
10 AUFBRUCH	0	0,00%	0	0,00%	0,00%	0	0,00%	0,00%
11 BB	0	0,00%	0	0,00%	0,00%	0	0,00%	0,00%
12 BüSo	0	0,00%	0	0,00%	0,00%	0	0,00%	0,00%

Vergleich der Gesamtstimmen

Wahlvorschlag	Landtagswahl 2003 absolut	Landtagswahl 2003 Prozent	Landtagswahl 1998 absolut	Landtagswahl 1998 Prozent	Landtagswahl 1998 Veränd.	Landtagswahl 1994 absolut	Landtagswahl 1994 Prozent	Landtagswahl 1994 Veränd.
1 CSU	121	64,36%	104	61,18%	3,19%	0	0,00%	64,36%
2 SPD	26	13,83%	31	18,24%	-4,41%	0	0,00%	13,83%
3 GRÜNE	15	7,98%	20	11,76%	-3,79%	0	0,00%	7,98%
4 FW FREIE WÄHLER	13	6,91%	6	3,53%	3,39%	0	0,00%	6,91%
5 REP	0	0,00%	6	3,53%	-3,53%	0	0,00%	0,00%
6 ödp	7	3,72%	2	1,18%	2,55%	0	0,00%	3,72%
7 FDP	6	3,19%	1	0,59%	2,60%	0	0,00%	3,19%
8 BP	0	0,00%	0	0,00%	0,00%	0	0,00%	0,00%
9 PBC	0	0,00%	0	0,00%	0,00%	0	0,00%	0,00%
10 AUFBRUCH	0	0,00%	0	0,00%	0,00%	0	0,00%	0,00%
11 BB	0	0,00%	0	0,00%	0,00%	0	0,00%	0,00%
12 BüSo	0	0,00%	0	0,00%	0,00%	0	0,00%	0,00%
Wahlberechtigte	0		0			0		
Wählerinnen/Wähler - Wahlbeteiligung	95	0,00%	88	0,00%	0,00%	0	0,00%	0,00%

Landkreis Eichstätt (176)
Gemeinde Egweil (122)
Wahlbezirk Briefwahl Egweil (0011)

Gewinne und Verluste bei den Gesamtstimmen

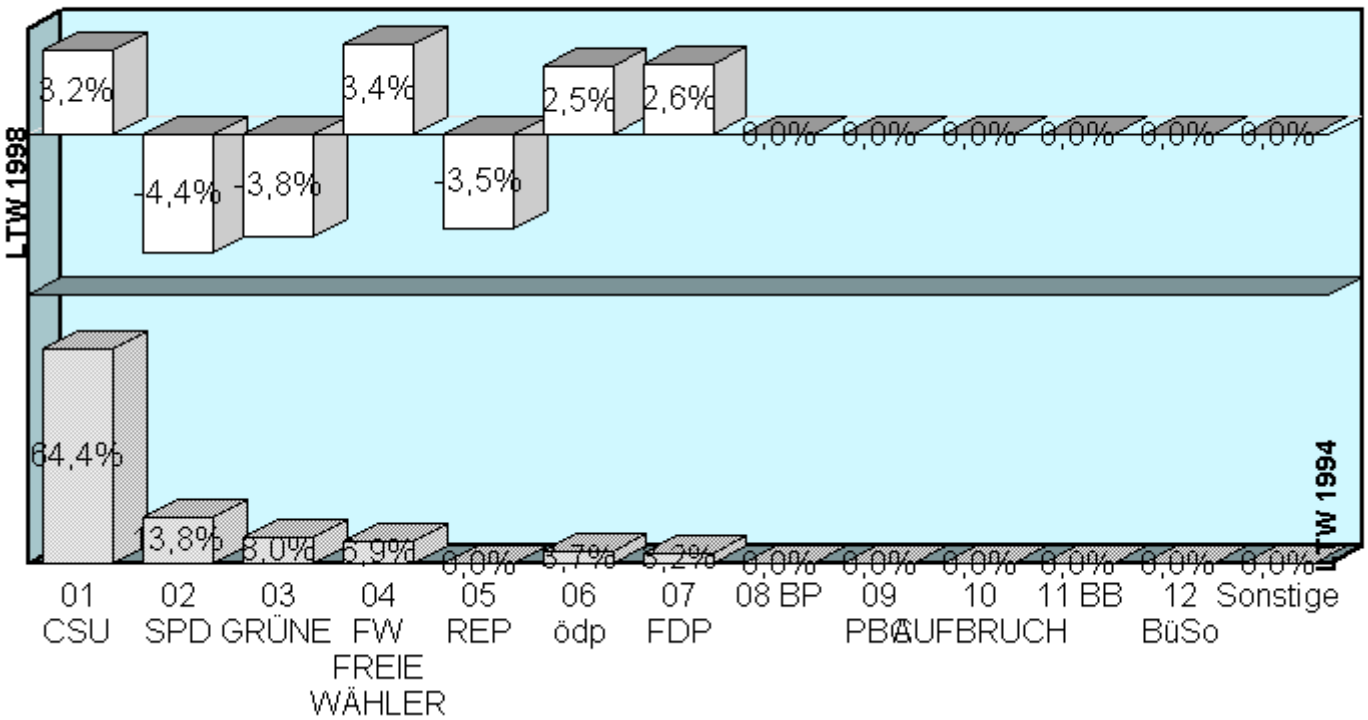

Landkreis Eichstätt (176)
Gemeinde Egweil (122)
Gesamtergebnis

Vergleich der Erststimmen

Wahlvorschlag	Landtagswahl 2003 absolut	Landtagswahl 2003 Prozent	Landtagswahl 1998 absolut	Landtagswahl 1998 Prozent	Landtagswahl 1998 Veränd.	Landtagswahl 1994 absolut	Landtagswahl 1994 Prozent	Landtagswahl 1994 Veränd.
1 CSU (Schneider)	356	72,51%	384	66,44%	6,07%	330	67,90%	4,60%
2 SPD (Dr. Schuhmann)	52	10,59%	98	16,96%	-6,36%	92	18,93%	-8,34%
3 GRÜNE (Dr. Dirsch)	22	4,48%	28	4,84%	-0,36%	21	4,32%	0,16%
4 FW FREIE WÄHLER (Gottstein)	25	5,09%	16	2,77%	2,32%	0	0,00%	5,09%
5 REP (Torriani)	6	1,22%	31	5,36%	-4,14%	22	4,53%	-3,30%
6 ödp (Reinbold)	21	4,28%	11	1,90%	2,37%	9	1,85%	2,43%
7 FDP (Dr. Schäper)	7	1,43%	7	1,21%	0,21%	7	1,44%	-0,01%
8 BP (Hirschl)	2	0,41%	1	0,17%	0,23%	2	0,41%	0,00%
Sonstige	0	0,00%	2	0,35%	-0,35%	3	0,62%	-0,62%

Vergleich der Zweitstimmen

Wahlvorschlag	Landtagswahl 2003 absolut	Landtagswahl 2003 Prozent	Landtagswahl 1998 absolut	Landtagswahl 1998 Prozent	Landtagswahl 1998 Veränd.	Landtagswahl 1994 absolut	Landtagswahl 1994 Prozent	Landtagswahl 1994 Veränd.
1 CSU	363	72,89%	407	70,17%	2,72%	317	67,30%	5,59%
2 SPD	70	14,06%	93	16,03%	-1,98%	98	20,81%	-6,75%
3 GRÜNE	23	4,62%	31	5,34%	-0,73%	13	2,76%	1,86%
4 FW FREIE WÄHLER	15	3,01%	8	1,38%	1,63%	0	0,00%	3,01%
5 REP	7	1,41%	25	4,31%	-2,90%	25	5,31%	-3,90%
6 ödp	12	2,41%	7	1,21%	1,20%	8	1,70%	0,71%
7 FDP	7	1,41%	4	0,69%	0,72%	7	1,49%	-0,08%
8 BP	1	0,20%	2	0,34%	-0,14%	2	0,42%	-0,22%
9 PBC	0	0,00%	0	0,00%	0,00%	0	0,00%	0,00%
10 AUFBRUCH	0	0,00%	0	0,00%	0,00%	0	0,00%	0,00%
11 BB	0	0,00%	0	0,00%	0,00%	0	0,00%	0,00%
12 BüSo	0	0,00%	0	0,00%	0,00%	0	0,00%	0,00%
Sonstige	0	0,00%	3	0,52%	-0,52%	1	0,21%	-0,21%

Vergleich der Gesamtstimmen

Wahlvorschlag	Landtagswahl 2003 absolut	Landtagswahl 2003 Prozent	Landtagswahl 1998 absolut	Landtagswahl 1998 Prozent	Landtagswahl 1998 Veränd.	Landtagswahl 1994 absolut	Landtagswahl 1994 Prozent	Landtagswahl 1994 Veränd.
1 CSU	719	72,70%	791	68,31%	4,39%	647	67,61%	5,09%
2 SPD	122	12,34%	191	16,49%	-4,16%	190	19,85%	-7,52%
3 GRÜNE	45	4,55%	59	5,09%	-0,54%	34	3,55%	1,00%
4 FW FREIE WÄHLER	40	4,04%	24	2,07%	1,97%	0	0,00%	4,04%
5 REP	13	1,31%	56	4,84%	-3,52%	47	4,91%	-3,60%
6 ödp	33	3,34%	18	1,55%	1,78%	17	1,78%	1,56%
7 FDP	14	1,42%	11	0,95%	0,47%	14	1,46%	-0,05%
8 BP	3	0,30%	3	0,26%	0,04%	4	0,42%	-0,11%
9 PBC	0	0,00%	0	0,00%	0,00%	0	0,00%	0,00%
10 AUFBRUCH	0	0,00%	0	0,00%	0,00%	0	0,00%	0,00%
11 BB	0	0,00%	0	0,00%	0,00%	0	0,00%	0,00%
12 BüSo	0	0,00%	0	0,00%	0,00%	0	0,00%	0,00%
Sonstige	0	0,00%	5	0,43%	-0,43%	4	0,42%	-0,42%
Wahlberechtigte	849		773			737		
Wählerinnen/Wähler - Wahlbeteiligung	506	59,60%	590	76,33%	-16,73%	497	67,44%	-7,84%
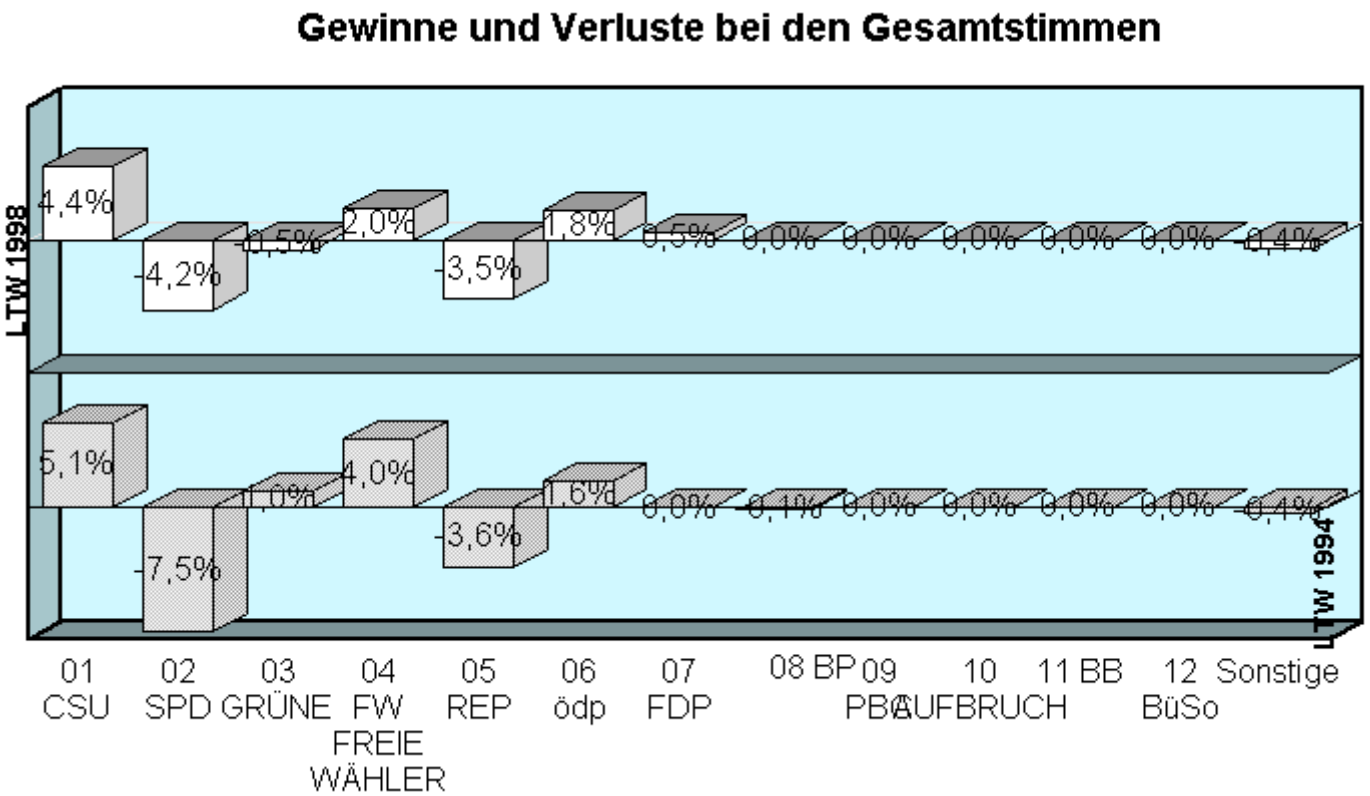
Landkreis Eichstätt (176)
Gemeinde Egweil (122)
Gesamtergebnis